
 Pompéia Ecossistema de Saúde	MANUAL DE TREINAMENTO - PROJETO TASY – GESTÃO HOSPITALAR
Versão: 01	Página: 1 / 14
Revisão: 0	Data: 04/02/2016
Título: Cotação de Compra Web	
Módulo: Cotação de Compra	

HOSPITAL POMPÉIA
PROJETO TASY
GESTÃO HOSPITALAR

COTAÇÃO DE COMPRA WEB

Elaborado: Tecnologia da Informação	Data: 04/02/2016
Aprovado: Coordenador de T.I	Data: 04/02/2016

	MANUAL DE TREINAMENTO - PROJETO TASY – GESTÃO HOSPITALAR
Versão: 01	Página: 2 / 14
Revisão: 0	Data: 04/02/2016
Título: Cotação de Compra Web	
Módulo: Cotação de Compra	

COTAÇÃO DE COMPRA WEB

O Hospital Pompéia está disponibilizando o sistema de Cotação de Compras Web para que as compras sejam efetuadas de forma mais rápida e segura.

Será realizado um cadastro do fornecedor no sistema, que enviará uma senha de acesso para o e-mail do mesmo.

O fornecedor deverá entrar com o seu CNPJ e a senha de acesso que foi enviada para o email.

No primeiro acesso o sistema exigirá que seja trocada a senha. A nova senha deverá ter 08 caracteres contendo letras e números.

Quando uma cotação é aberta o fornecedor é comunicado por e-mail a existência de uma cotação no portal.


Por meio desse acesso liberado, o fornecedor poderá estar cadastrando o preço dos produtos solicitados na cotação.

Após o preenchimento de todos os itens o fornecedor estará confirmando sua participação na cotação de compras.

Caso o tempo disponibilizado para os fornecedores digitarem os preços dos itens exceder, a cotação será finalizada. O sistema fará o encerramento automaticamente.

Em seguida, serão analisadas as cotações pelo Hospital (comprador) e gerada a ordem de compra para o fornecedor vencedor, para que inicie o processo de entrega dos produtos.

Elaborado: Tecnologia da Informação	Data: 04/02/2016
Aprovado: Coordenador de T.I	Data: 04/02/2016

 Pompéia Ecosystema de Saúde	MANUAL DE TREINAMENTO - PROJETO TASY – GESTÃO HOSPITALAR
Versão: 01	Página: 3 / 14
Revisão: 0	Data: 04/02/2016
Título: Cotação de Compra Web	
Módulo: Cotação de Compra	

1) ACESSANDO O SISTEMA:

Quando for disponibilizada uma cotação online, o fornecedor receberá um e-mail informando que existe uma cotação disponível no site.

O sistema deverá ser acessado pela internet nos navegadores Internet Explorer versões 6 a 10 ou Mozilla Firefox 3.5.2 ou superior.

- a) Para acessar com o navegador Internet Explorer na versão 11 proceder da seguinte maneira:
Abra o navegador da Internet, vá até o menu Ferramentas -> Configurações do Modo de Exibição de Compatibilidade conforme demonstrado na figura 1.

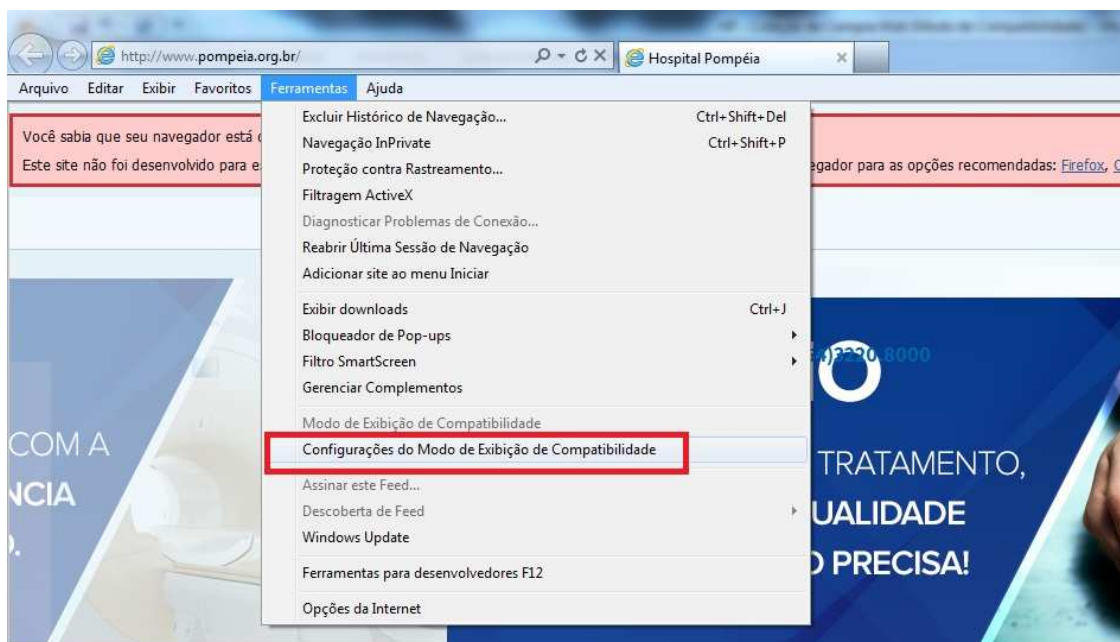



Figura 1 – Tela de Configurações do Modo de Exibição de Compatibilidade

Elaborado: Tecnologia da Informação	Data: 04/02/2016
Aprovado: Coordenador de T.I	Data: 04/02/2016

 Pompéia Ecosystema de Saúde	MANUAL DE TREINAMENTO - PROJETO TASY – GESTÃO HOSPITALAR
Versão: 01	Página: 4 / 14
Revisão: 0	Data: 04/02/2016
Título: Cotação de Compra Web	
Módulo: Cotação de Compra	

- b) Na janela Configurações do Modo de Exibição de Compatibilidade, temos a opção de adicionar este site, digitar o endereço: <http://resultexames.pompeia.org.br:8080/CotacaoCompraWeb/> e clicar em Adicionar, conforme demonstrado na figura 2.

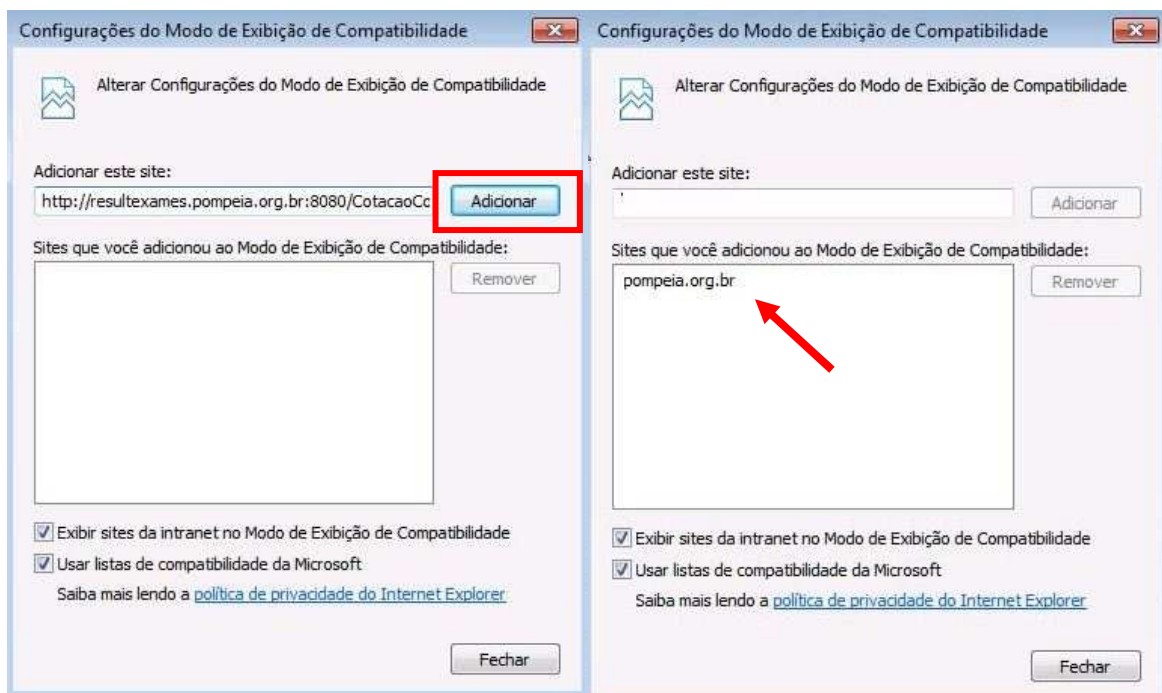



Figura 2 – Tela de Configurações do Modo de Exibição de Compatibilidade

- c) Depois feche o navegador de internet e abra novamente.

Elaborado: Tecnologia da Informação	Data: 04/02/2016
Aprovado: Coordenador de T.I	Data: 04/02/2016

 Pompéia Ecossistema de Saúde	MANUAL DE TREINAMENTO - PROJETO TASY – GESTÃO HOSPITALAR
Versão: 01	Página: 5 / 14
Revisão: 0	Data: 04/02/2016
Título: Cotação de Compra Web	
Módulo: Cotação de Compra	


Acesse o sistema através do endereço:
<http://resultexames.pompeia.org.br:8080/CotacaoCompraWeb/> após digitar o CNPJ da empresa e a senha que recebeu pelo e-mail.



Figura 3 – Tela de início

Ao acessar o sistema, será aberta uma tela para alterar a senha. Para sua segurança aconselhamos que você altere no primeiro acesso.

Elaborado: Tecnologia da Informação	Data: 04/02/2016
Aprovado: Coordenador de T.I	Data: 04/02/2016

 <p>Pompéia Ecosystema de Saúde</p>	<p>MANUAL DE TREINAMENTO - PROJETO TASY – GESTÃO HOSPITALAR</p>
<p>Versão: 01</p>	<p>Página: 6 / 14</p>
<p>Revisão: 0</p>	<p>Data: 04/02/2016</p>
<p>Título: Cotação de Compra Web</p>	
<p>Módulo: Cotação de Compra</p>	





Figura 4 – Tela de alteração de senha



Figura 5 – Tela de confirmação da senha

<p>Elaborado: Tecnologia da Informação</p>	<p>Data: 04/02/2016</p>
<p>Aprovado: Coordenador de T.I</p>	<p>Data: 04/02/2016</p>

 Pompéia Ecosystem de Saúde	MANUAL DE TREINAMENTO - PROJETO TASY – GESTÃO HOSPITALAR
Versão: 01	Página: 7 / 14
Revisão: 0	Data: 04/02/2016
Título: Cotação de Compra Web	
Módulo: Cotação de Compra	


2) VISUALIZANDO E DIGITANDO A COTAÇÃO:

Ao acessar o sistema, será relacionada à cotação que estiver disponível para o fornecedor. Conforme figura 6.



Figura 6 – Tela de visualização das cotações

Elaborado: Tecnologia da Informação	Data: 04/02/2016
Aprovado: Coordenador de T.I	Data: 04/02/2016

 Pompéia Ecosystema de Saúde	MANUAL DE TREINAMENTO - PROJETO TASY – GESTÃO HOSPITALAR
Versão: 01	Página: 8 / 14
Revisão: 0	Data: 04/02/2016
Título: Cotação de Compra Web	
Módulo: Cotação de Compra	

Ao clicar na cotação, os itens serão listados para que você possa preencher com os valores de seus produtos conforme na figura 7.

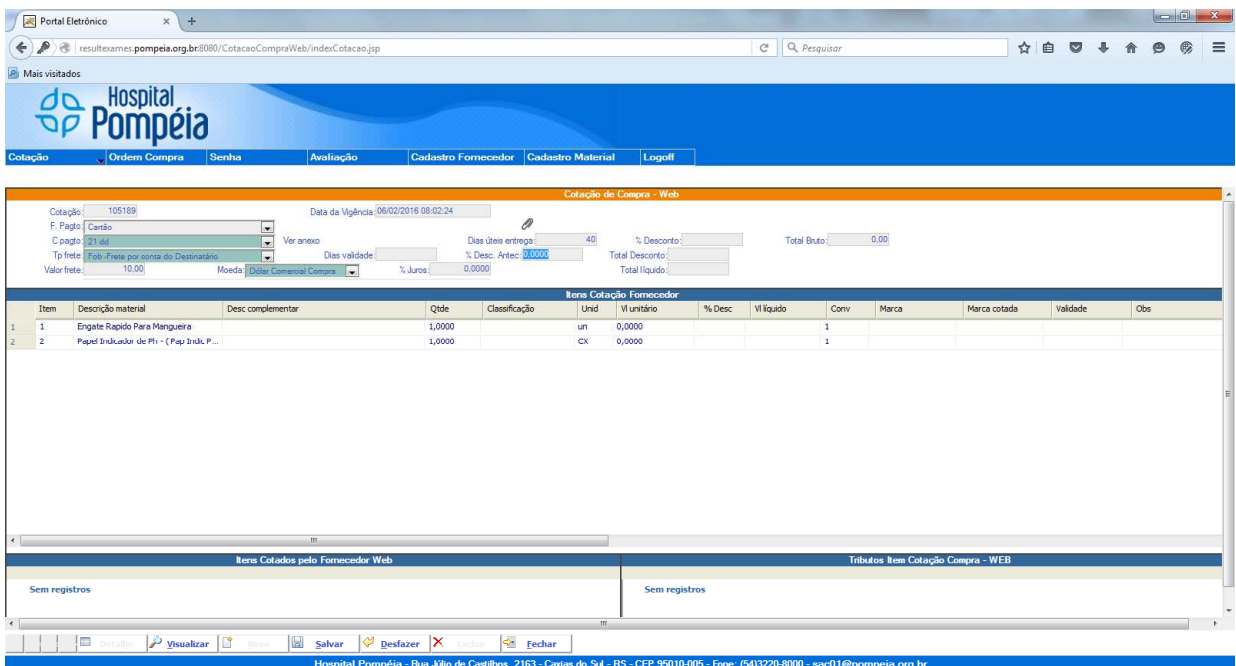


Figura 7 – Tela dos itens da cotação

O preenchimento da cotação é realizado em duas etapas. O **cabeçalho** é referente às informações gerais sobre a cotação como Condição Pagamento, Prazo Entrega e Desconto. Os campos que se encontram em cor azul são os campos obrigatórios que o fornecedor deve preencher na cotação.

Na banda **itens da cotação** para digitar o valor do item proceda da seguinte forma:

1. Clique no item para selecioná-lo.
2. Clique no botão detalhe conforme mostra na figura 8.
3. Digite os valores desejados referente aos dados que se encontram na tela de cadastro. Qualquer dúvida sobre o que você deve digitar em determinado campo, posicione o ponteiro do mouse que o sistema informa com uma frase explicativa conforme mostra na figura 10.
4. Clique no botão Salvar.
5. Após clique no botão Grid para visualizar os demais itens da cotação.

Elaborado: Tecnologia da Informação	Data: 04/02/2016
Aprovado: Coordenador de T.I	Data: 04/02/2016



Pompéia
Ecosistema
de Saúde

MANUAL DE TREINAMENTO - PROJETO TASY – GESTÃO HOSPITALAR

Versão: 01

Página: 9 / 14

Revisão: 0

Data: 04/02/2016

Título: Cotação de Compra Web

Módulo: Cotação de Compra

Figura 8 – Tela demonstrando o botão “Detalhe”

Figura 9 – Tela demonstrando o detalhamento do item

Elaborado: Tecnologia da Informação

Data: 04/02/2016

Aprovado: Coordenador de T.I

Data: 04/02/2016



Pompéia
Ecosistema
de Saúde

MANUAL DE TREINAMENTO - PROJETO TASY – GESTÃO HOSPITALAR

Versão: 01

Página: 10 / 14

Revisão: 0

Data: 04/02/2016

Título: Cotação de Compra Web

Módulo: Cotação de Compra

Figura 10 – Tela demonstrando a ajuda do item.

Também tem a possibilidade de inserir o valor unitário do produto clicando duas vezes em cima do vl unitário conforme mostra as figura 11, 12 e 13.


Figura 11 – Tela demonstrando a digitação do valor pelo grid

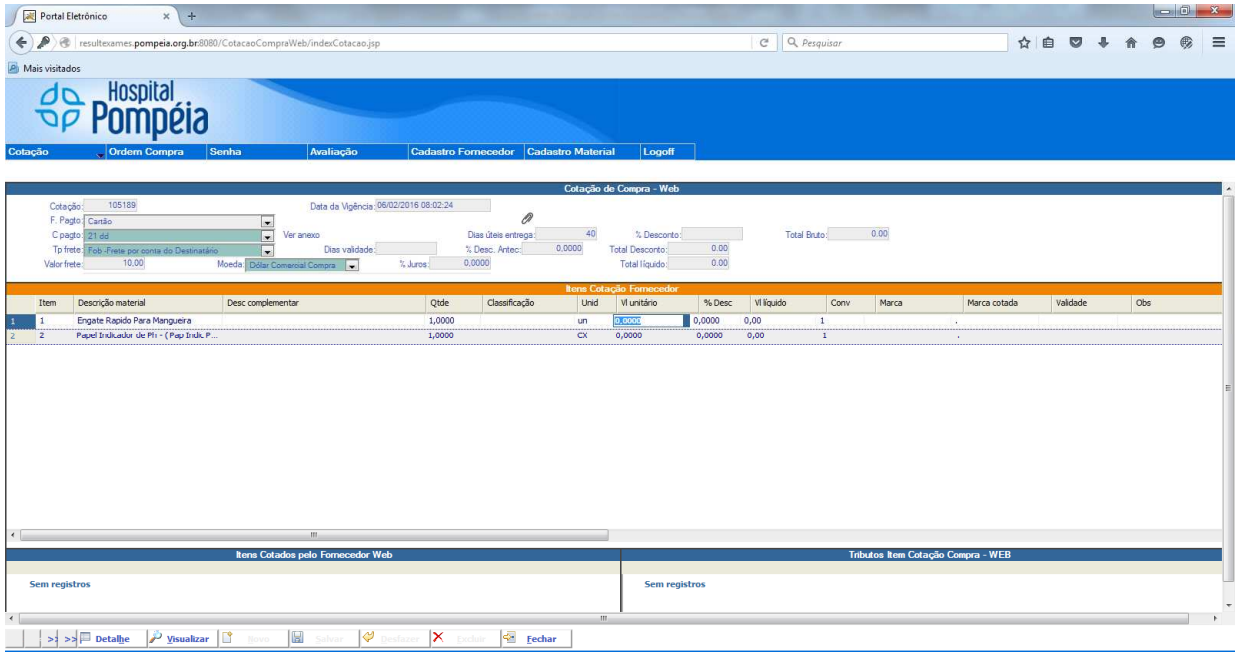
Elaborado: Tecnologia da Informação

Data: 04/02/2016

Aprovado: Coordenador de T.I

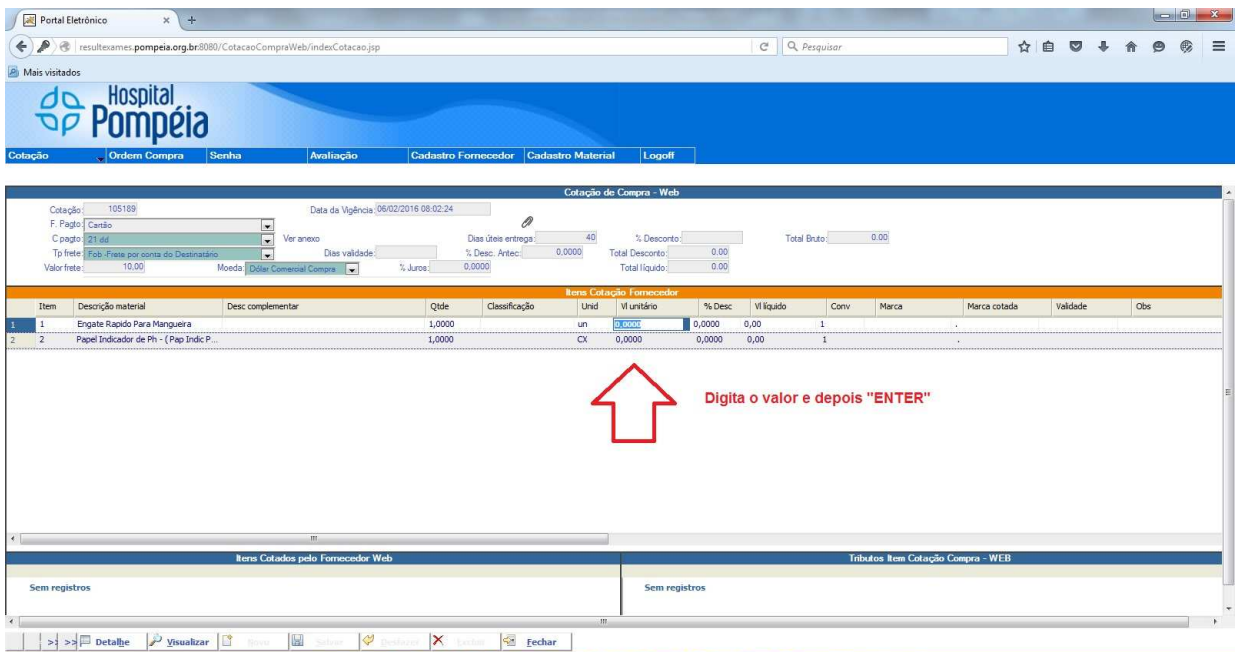
Data: 04/02/2016

 Pompéia Ecosystema de Saúde	MANUAL DE TREINAMENTO - PROJETO TASY – GESTÃO HOSPITALAR
Versão: 01	Página: 11 / 14
Revisão: 0	Data: 04/02/2016
Título: Cotação de Compra Web	
Módulo: Cotação de Compra	



Hospital Pompéia - Rua João de Castilhos, 2163 - Casas do Sul - RS - CEP 95010-005 - Fone: (54)3220-8000 - sac01@pompéia.org.br


Figura 12 – Tela demonstrando a digitação do valor pelo grid



Hospital Pompéia - Rua João de Castilhos, 2163 - Casas do Sul - RS - CEP 95010-005 - Fone: (54)3220-8000 - sac01@pompéia.org.br

Figura 13 – Tela demonstrando a digitação do valor pelo grid

Elaborado: Tecnologia da Informação	Data: 04/02/2016
Aprovado: Coordenador de T.I	Data: 04/02/2016

 Pompéia Ecosistema de Saúde	MANUAL DE TREINAMENTO - PROJETO TASY – GESTÃO HOSPITALAR
Versão: 01	Página: 12 / 14
Revisão: 0	Data: 04/02/2016
Título: Cotação de Compra Web	
Módulo: Cotação de Compra	

3) **CONFIRMAR A COTAÇÃO**

Após ter digitado os valores para os itens da cotação, o fornecedor deverá confirmar a cotação. Para efetuar esse procedimento clique no menu Cotação, Abertas e clique em Confirmar, conforme mostra a figura 14.

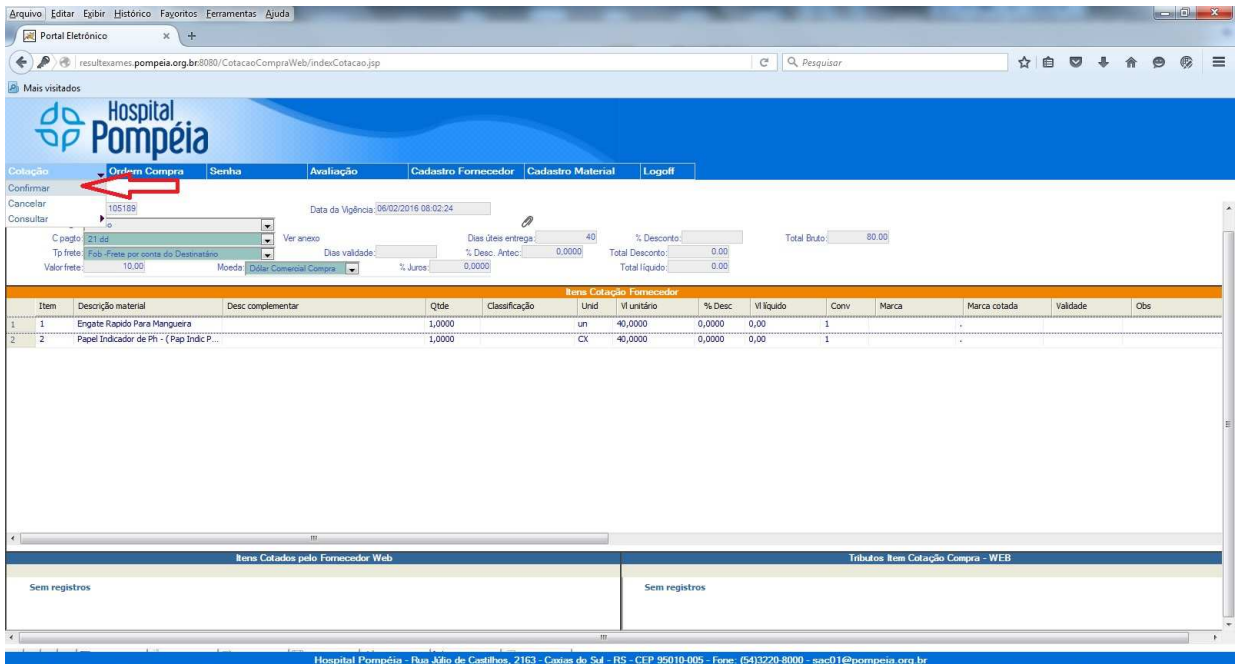



Figura 14 – Tela do processo de confirmação

O sistema emite uma mensagem perguntando se você deseja realmente confirmar a cotação, conforme mostra a figura 15.

Elaborado: Tecnologia da Informação	Data: 04/02/2016
Aprovado: Coordenador de T.I	Data: 04/02/2016

 Pompéia Ecosystem de Saúde	MANUAL DE TREINAMENTO - PROJETO TASY – GESTÃO HOSPITALAR
Versão: 01	Página: 13 / 14
Revisão: 0	Data: 04/02/2016
Título: Cotação de Compra Web	
Módulo: Cotação de Compra	

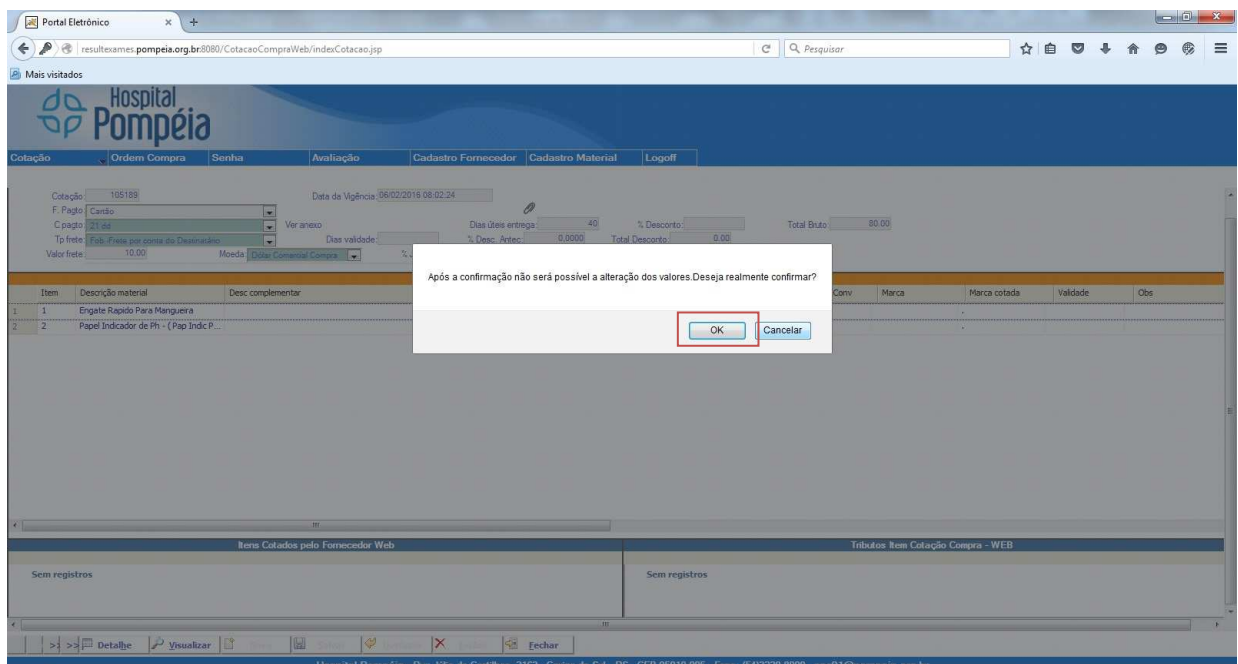



Figura 15 – Tela de confirmação da cotação

Ao clicar em “OK”, você estará confirmando a cotação. Logo após a confirmação, você não poderá alterar mais os dados cadastrados.

4) **VIZUALIZANDO E IMPRIMINDO UMA COTAÇÃO**

Para visualizar a cotação você deve clicar no botão Visualizar para que seja visualizado o relatório, conforme mostra a figura 16. Caso você desejar imprimir o relatório, clique no botão imprimir mostrado na figura 17.

Elaborado: Tecnologia da Informação	Data: 04/02/2016
Aprovado: Coordenador de T.I	Data: 04/02/2016

 <p>Pompéia Ecosystema de Saúde</p>	<p align="center">MANUAL DE TREINAMENTO - PROJETO TASY – GESTÃO HOSPITALAR</p>
<p>Versão: 01</p>	<p>Página: 14 / 14</p>
<p>Revisão: 0</p>	<p>Data: 04/02/2016</p>
<p>Título: Cotação de Compra Web</p>	
<p>Módulo: Cotação de Compra</p>	

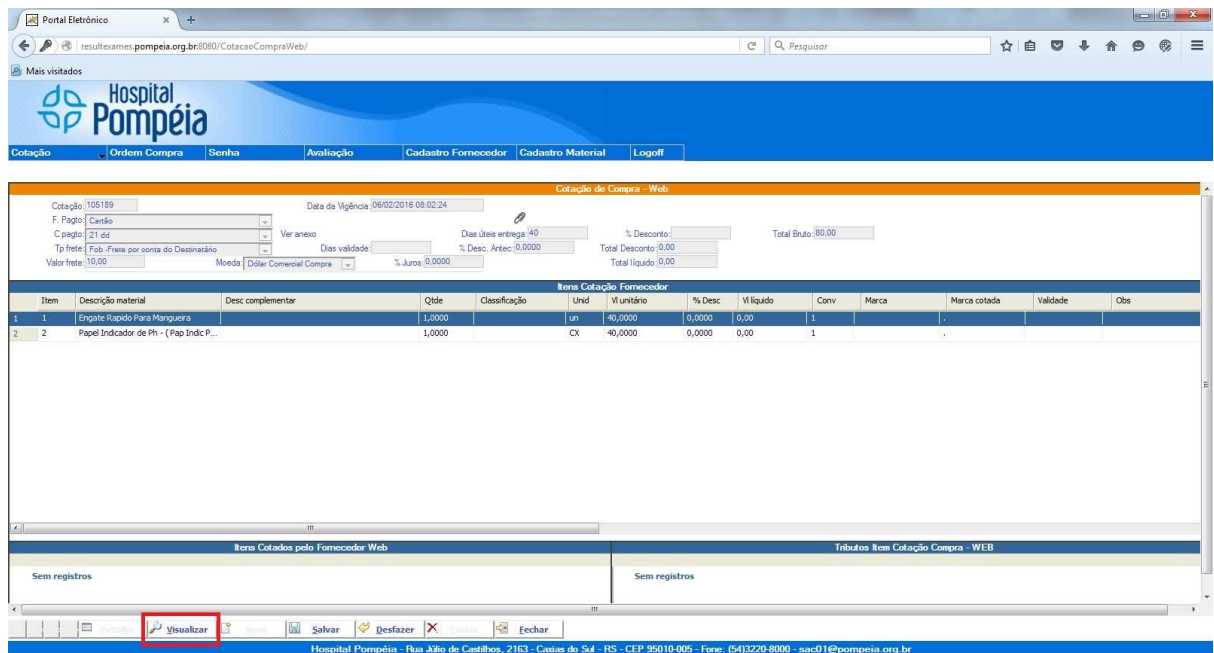


Figura 16 – Tela para a visualização do relatório da cotação

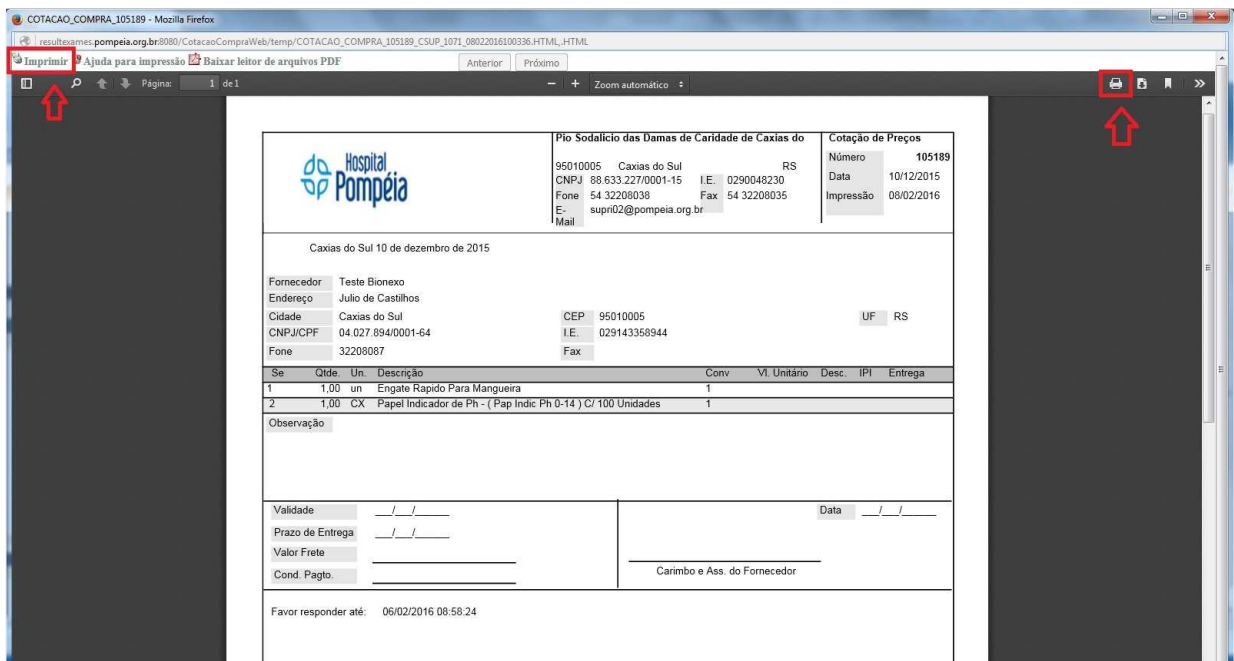


Figura 17 – Tela de visualização e impressão da cotação

<p>Elaborado: Tecnologia da Informação</p>	<p>Data: 04/02/2016</p>
<p>Aprovado: Coordenador de T.I</p>	<p>Data: 04/02/2016</p>